

# المنافسة وأثرها على اداء الحامعات الخاصة

د.عبدالله صلاح حردان

جامعة العلوم الاسلامية العالمية ، عمان المملكة الأردنية الهاشمية

### الملخص

أدى تراجع الأداء المالي للجامعات الخاصة نتيجة الأوضاع الاقتصادية الى انخفاض القيمة السوقية لها . لذا سعت الجامعات الى رفع معدلات الأداء عبر مجموعة من الاجـراءات لاسـتقطاب الطلبـة مما أدى الى زيادة حدة المنافسة في هذا القطاع التعليمي الهام . ولذلك جاءت هذه الدراسـة لتبحـث في أثر حدة المنافسة بن الجامعات الخاصة والمدرجة في بورصة عمان وعددها أربع جامعات على الأداء، وذلك للسنوات 2016-2019 . عملت الدراسة على تحليل الاتجاه باستخدام أربع نسب مالية مشتقة من التقارير المالية من موقع بورصة عمان وهي : صافي الربح إلى الايرادات ، معدل العائد على الموجودات ، معدل العائد على حقوق المساهمين والعائد على السهم . ثم تم استخراج متوسط حسابي لمقارنة أداء الجامعات مع بعضها البعض . توصلت الدراسة الى عدة نتائج، الا أن أبرزها تظهرأن عامل المنافسة نتيجـة التغير في عدد الطلبة كان له تأثيرات متناقضة بن الجامعات . ومع ذلك فالنتائج تبن انخفاضا عاما في أداء الحامعات.

أوصت الدراسة بالعمل بكفاءة أكثر لاستغلال موارد الجامعات لتحقيق عوائد أفضل ، كما أوصت باستخدام مؤشرات أخرى لعمل المزيد من التحليل حول أداء الجامعات. الكلمات المفتاحية: الجامعات الخاصة ، الأداء المالي ، المنافسة.

حردان عبد الله صلاح Al Manhal Platform Collections (https://platform.almanhal.com) - 11/12/2024 User: @ Al Aqsa University Copyright © Research and Development of Human Recourses Center (REMAH). All right reserved. May not be reproduced in any form without permission from the publisher, except fair uses permitted under applicable copyright law. https://platform.almanhal.com/Details/Article/239406



#### Competition and its Effect on the Performance of Private Universities

### Abstract

The decline in the financial performance of private universities as a result of the economic conditions led to a decrease in their market value. Therefore, universities sought to raise performance rates through a set of measures to attract students, which led to an increase in competition in this important educational sector. Therefore, this study aims to examine the effect of the intensity of competition between the private universities listed on Amman Stock Exchange, which numbered four universities, on performance for the years 2016-2019. The study analyzed the trend using four financial ratios derived from the financial statement from Amman Stock Exchange website, which are: net profit to revenue, return on assets, return on shareholders' equity and earning per share. Then, the mean was extracted to compare the performance of the universities with each other.

The study found several results, but the most prominent one showed that the competition factor as a result of the change in the number of students had contradictory effects among universities. However, the results showed a general decline in the performance of universities.

The study recommended working more efficiently to utilize universities' resources to achieve better returns. It also recommended using other indicators for further analysis of the university's performance.

Key words: private universities, financial performance, competition.

حردان ، عبد الله صلاح Al Manhal Platform Collections (https://platform.almanhal.com) - 11/12/2024 User: @ Al Aqsa University Copyright © Research and Development of Human Recourses Center (REMAH). All right reserved. May not be reproduced in any form without permission from the publisher, except fair uses permitted under applicable copyright law. https://platform.almanhal.com/Details/Article/239406



#### المقدمة

واجهت الجامعات الخاصة في الأردن أوضاعا اقتصادية مختلفة عما سبق ، فقد تغير نمط امتحان الثانوية العامة ( التوجيهي ) مما أدى إلى انخفاض عدد الطلبة الناجحين فيه ، ومن ثم فقد أثر ذلك على نتائج القبول في الجامعات . استوعبت الجامعات الحكومية العدد الأكبر من هؤلاء الطلبة وتنافست الجامعات الخاصة فيما بينها على باقي الطلبة ، مما أثر على هذه الجامعات من حيث انخفاض عدد الطلبة المقبولين لديها، ومعها اضطرت هذه الجامعات لتخفيض الرسوم الدراسية، وبالتالي تأثرت الإيرادات سلبا. ولذلك جاء هذا البحث ليجيب عن التساؤل الرئيس : هل بوجد أثر للمنافسة بن الجامعات الخاصة على أدائها المالي ؟

وبناءا عليه ، فقد بنيت الفرضية التالية:

لا يوجد أثر للمنافسة بين الجامعات على أدائها المالى .

وللاجابة عن هذا التساؤل ، سيتم دراسة أثر المنافسة بين الجامعات الخاصة المدرجة في بورصة عمان والمتأتية من ضغط الظروف الاقتصادية على أدائها المالى وذلك باستخدام مجموعة من النسب المالية لتحليل أداء الجامعات استنادا الى مرجعية محددة تم احتسابها ثم اجراء مقارنة بين هذه الجامعات. الأداء المالي

هو مقياس لمدى قدرة الشركة على ادارة مواردها وتحقيق الربح ، ويتم قياس ذلك مـن خـلال مجموعة من مؤشرات الأداء المالية. تشتق المؤشرات المالية من البيانات والتقارير المالية المنشورة، وتحديدا قائمة المركز المالى والتغيرات في حقـوق الملكية وقائمة الـدخل وقائمة التـدفقات النقدية .يعـد التحليـل باستخدام النسب المالية مقياسا موضوعيا حيث يربط بين الأرقام كمؤشرات معيارية للمقارنة بين أداء المنشات المختلفة في نفس القطاع، كقطاع التعليم العالي (Mulholland, 2017). تعمل النسب المالية على تحليل الاتجاه في المدى القصير والطويل لتقييم الأداء والتنبؤ باحتماليـة الفشـل المـالي ، وبـذلك فهـي تساعد ادارات الجامعات على مقارنة أدائها منافسيها ورفع مستوى أدائها .

ولتحقيق أهداف الدراسة، سيتم استخدام النسب الماليـة التاليـة: صـافي الـربح NPM ، العائـد على الموجودات ROA، العائد على حقوق المساهمين ROE ، اضافة الى العائد على السهم EPS.

صافى الربح الى الايرادات: ويقيس قدرة الايرادات على تحقيق الأرباح، ورغـم أنـه يفضـل ارتفـاع هذه النسبة، الآ أن عوامل المنافسة والظروف الاقتصادية والـدين والعمليـات التشـغيلية، قـد تسـبب في انخفاض نسبة الربح الى الايرادات (Gibson,2012)

حداث على المعلم الم Al Manhal Platform Collections (https://platform.almanhal.com) - 11/12/2024 User: @ Al Aqsa University Copyright © Research and Development of Human Recourses Center (REMAH). All right reserved. May not be reproduced in any form without permission from the publisher, except fair uses permitted under applicable copyright law. https://platform.almanhal.com/Details/Article/239406



يعد صافى الربح إلى الايرادات مقياسا لكفاءة ادارة الجامعات على مواجهة الظروف الصعبة التي تواجهها مثل انخفاض رسوم الساعات , أوانخفاض عدد الطلبة المسجلين في الجامعة . وتقاس هـذه النسبة بالمعادلة التالية :

> صافي الربح الى الايرادات = صافي الربح الابرادات

العائد على الموجودات : ويقيس نسبة العائد على الموجودات كفاءة الجامعة في استثمار الاموال المتاحة لديها من جميع مواردهـا الخارجيـة والداخليـة ، وارتفـاع هـذه النسـبة مـؤشر عـلى زيـادة أربـاح الجامعات ، ويتم احتسابها بالمعادلة التالية:

> العائد على الموجودات = صافى الربح متوسط الموجودات

العائد على حقوق المساهمين : تعد هذه النسبة أحـد المؤشرات الهامـة للربحيـة حيـث تقـيس العائد للمساهمين من أموالهم المستثمرة ، وكلما ارتفعت النسبة كان الأداء أفضل ، ويـتم احتسـابها عـلى النحو التالى:

> صافي الربح العائد على حقوق المساهمين = متوسط حقوق المساهمين

عائد السهم : ويقى نصيب كل سهم من الأرباح المحققة خلال الفترة . تساعد هـذه النسبة في التعرف على اتجاه السعر السوقى للسهم ، لأن تحقيق الربحية قد يؤدى الى زيادة سعر السهم وبالتالي تحقيق مكاسب للاطراف التي تهتم بالربحية. وتقاس كما يلى: عائد السهم = صافى الربح بعد الضريبة

عدد الأسهم العادية

الجامعات الخاصة المدرجة في بورصة عمان

هى أربع جامعات تتوزع جغرافيا من الشمال جامعة فيلادلفيا طريق جرش ، وشرقا جامعة الزرقاء في محافظة الزرقاء، وفي الوسط العاصمة عمان جامعتا البتراء والاسراء. وتاليا نبذة موجزة عـن كـل منها:

جامعة الإسراء: جامعة أردنية خاصة تأسست عام 1991، وتقع جنوب العاصمة عمان وتمنح درجات البكالوريوس والماجستير. والجامعة عضو في اتحاد الجامعات العربية. ( https://www.iu.edu.jo/index.php/ar )



جامعة البترا: جامعة أردنية خاصة تقع جنوب عمّان ، تمنح درجات علمية للبكالوريوس والماجستروهي اول جامعة أردنية تحصل على شهادة ضمان الجودة من هيئة اعـتماد مؤسسـات التعلـيم العالى الأردنية. تم افتتاح جامعة البترا عام 1991 وكان يطلق عليها جامعة البنات الأردنية لانهـا اعتمـدت في سياستها أن تكون جامعة مخصصة للفتيات ولكن في عام 1999 تم تغيير الاسم إلى جامعة البترا الأردنية. وذلك بسبب تغير سياستها بالسماح للطلبة االذكور بالانضام إليها. وهـي عضواتحاد الجامعـات العربيـة والعالم الاسلامي والاتحاد الدولي. (https://www.uop.edu.jo/ar/Pages/default.aspx) جامعة الزرقاء : جامعة أردنية خاصة تأسست عام <u>1994</u> في شرق مدينة <u>الزرقاء</u> كأول جامعـة خاصـة في محافظة الزرقاء ، تمنح درجات علمية للبكالوريوس والماجستير ، حصلت عام 2009م على شهادة (الأيـزو) من بين الجامعات الرسمية والخاصة

(https://zu.edu.jo/ar/index.aspx)

جامعة فيلادلفيا : هـى إحـدى الجامعات الأردنية الخاصة. تأسست عـام 1989، وتقـع عـلى الطريق الرئيسي بين عمّان وجرش. تمنح درجات علمية للبكالوريوس والماجستير. الجامعة عضو في اتحاد الجامعات العربية وفي الاتحاد الدولي لجامعات العالم الإسلامي وعضو في الاتحاد الدولي للجامعات https://www.philadelphia.edu.jo/arabic

أما من حيث أعداد الطلبة الملتحقين بالجامعات عينة الدراسة ، فهناك تفاوت في عدد الطلبة في هذه الجامعات .

فقد تغيرت أعداد الطلبة المسجلين في الجامعات من العام الجامعي 2016/2015 إلى العام الجامعي 2019/2018 على النحو التالي: انخفض عدد الطلبة في كل من جامعة الاسراء وجامعة البترا وجامعة فيلادلفيا على التوالى من 8226 طالبا الى 6246 طالبا ، ومـن 8663 طالبا الى 8343 طالبا ، ومـن 7462 طالبا الى 5645 طالباً، فيما ازداد عـدد طلبة جامعـة الزرقاء مـن 7536 طالباً الى 7957 طالباً. (mohe.gov.jo)

يلاحظ انخفاض أعداد الطلبة بشكل عام ، الا أن الانخفاض كان حادا لكل من جامعة الاسراء وجامعة فيلادلفيا، وطفيفا لجامعة البترا، فيما كانت جامعة الزرقاء هي الوحيدة التي حققت زيادة في عدد الطلاب.

أما من حيث القيمة السوقية للجامعات المدرجة فكانت على النحو الذي يظهر في الجدول رقـم (1)

حداث على المعلم الم Al Manhal Platform Collections (https://platform.almanhal.com) - 11/12/2024 User: @ Al Aqsa University Copyright © Research and Development of Human Recourses Center (REMAH). All right reserved. May not be reproduced in any form without permission from the publisher, except fair uses permitted under applicable copyright law. https://platform.almanhal.com/Details/Article/239406



الجامعة	2016	2017	2018	2019
الاسراء	68.4	66.9	59.7	44.2
البتراء	93.6	96.3	92.6	73.6
الزرقاء	40.0	32.7	23.9	19.5
فيلادلفيا	66.0	62.1	48.0	23.2
المجموع	268	258	224.2	160.5

جدول ( 1 ) القيمة السوقية / مليون دينار

لقد حدث تغير كبير على القيمة السوقية لهذه الجامعات وبانخفاض حاد من 268 مليون دينار عام 2016 الى 160 مليون دينار عام 2019 ، وينسجم ذلك مع الانخفاض الكلى في بورصة عمان نتيجة الظروف الاقتصادية التي تمر بها البلاد والمنطقة عموما ، والتي انخفضت من 17.339 مليار دينار عام 2016 الى نحو 14.915 مليار دينار عام 2019 ( <u>www.ase.jo</u> )

## أهمية الدراسة

تواجه الجامعات في الأردن ظروف منافسة حادة في قطاع التعليم العالى ، وذلك نتيجة الظروف الاقتصادية التي تواجه المجتمع وما حدث من تغيرات في نتائج الثانوية العامة والتي أثرت على نتائج الأداء المالي لهذه الجامعات ، مما أدى إلى زيادة حدة المنافسة بينها. ونتيجة لذلك، كان يجب على هـذه الجامعات مقارنة ادائها مع أداء الجامعات الأخرى المنافسة سواء في نفس القطاع – الجامعـات الخاصـة – أو بينها وبين القطاع الحكومي ، بل وليس على المستوى الوطني فقط ، وانما العربي والدولي . وذلك لغايات تطوير أداء الجامعات والجهات ذات العلاقة بقطاع التعليم العالى.

## منهجية البحث

يقوم البحث على تحليل البيانات المالية لأربع جامعات خاصة يتم تداول أسهمها في بورصة عمان، وذلك باستخدام مجموعة من المؤشرات المالية ، ومن خلال تحليل الاتجاه لكل من هذه الجامعات وعلى أربع سنوات 2016- 2019 ، ثم مقارنة أدائها بأداء المنافسين من نفس قطاع التعليم العالي ، باستخدام المتوسط الحاسبي كمعيار للمقارنة بينها ، وذلك وفقًا للمنهجية التي اتبعها ( , 2017 . ( Mulholland

حردان عبد الله صلاح Al Manhal Platform Collections (https://platform.almanhal.com) - 11/12/2024 User: @ Al Aqsa University Copyright © Research and Development of Human Recourses Center (REMAH). All right reserved. May not be reproduced in any form without permission from the publisher, except fair uses permitted under applicable copyright law. https://platform.almanhal.com/Details/Article/239406



الدراسات السابقة

ان الدراست التي بحثت في العلاقة بين المنافسة والأداء المالي للجامعات نادرة - بحسب علم الباحث – وخاصة في الأردن . فف ي دراسة على القطع الخاص بحثت دراسة ( , Khosroabadi, Monfaredi raz, and Bahramzadeh. 2012 ) في امكانية قياس أداء جامعة خاصة في ايران من منظور أكادمِي . تم اختيار عينة الدراسة من اساتذة الجامعة والطلبة لأنهم الأقدر على الحكم عـلى الأداء لأنهـم يعرفون معظم نقاط الضعف الموجودة في مكان عملهم. تم توزيع استبانة على 69 أستاذا جامعيا و 295 طالبًا لمعرفة كيفية تقييمهم للجامعة باستخدام عدة معاييرمثل المرافق التعليمية والبحثيـة وغيرهـا. تشـير النتائج إلى أن الجامعة ليست في حالة جيدة من حيث الأنشطة البحثية ولكنها حافظت على حالـة جيـدة من حيث الجوانب الأخرى مثل التعليم والبنية التحتية وما إلى ذلك.

فيما هدفت دراسة ( Yudianto, Mulyani, Fahmi, and Zarkasyi. 2021 ) إلى البحث في تأثير الإدارة الجيدة للجامعات ورأس المال الفكري على الأداء في الجامعات المملوكـة للدولـة في اندونيسـيا. استخدمت الدراسة الأساليب الكمية والاستبانة لجمع البيانات. خلصت الدراسة إلى أن الإدارة الجيدة للجامعة ورأس المال الفكري يؤثران بشكل إيجابي وكبير على أداء الجامعات.

(Mulholland,B. 2017) لاحظ توجه الجامعات في قطاع التعليم العالي في المملكة المتحدة مـن مؤسسات خيرية بحتة إلى قطاع الأعمال ، ولذلك قامت الدراسة عـلى تسـاؤل رئـيسي : هـل مِكـن تطبيق تحليل مؤشرات الأداء الرئيسية المالية على الجامعات في قطاع التعليم العالي في المملكة المتحـدة ، واذا ما كان هناك مقاييس أخرى لمؤشرات الأداء المالية خاصة بقطاع التعليم العالي يمكن تطويرها ؟ لأغراض هـذا البحث تم اختيار دراسة حالة تتكون من عينة تمثل تسع جامعـات في المملكـة المتحـدة لأن لـديهم رؤيـة مشتركة ورسالة ومجموعة من الأهداف التي ينبغي أن تسمح بشكل أفضل بإجراء تحليل مقارن بينهم. غطت البيانات فترة زمنية طويلة 2006-2016 ، لأن طول الفترة يكشف عن الاتجاهات في المدى الطويـل. توصلت الدراسة الى امكانية استخدام المؤشرات المالية لتقييم أداء الجامعات . سعى الباحث الى مسـاعدة الادارة على اجراء تحليل مقارن بين الجامعات لقياس الأداء مقابل نظرائهم ومقابل معيار تم صياغته من متوسط درجاتهم.

التحليل والنتائج

من خلال تحليل النسب المالية للجامعات الأربع وعلى مدى أربع سنوات جاءت النتائج كما هي في الجداول المرقمة من 2 - 5، وفي الأشكال البيانية المرقمة من 1 - 4.

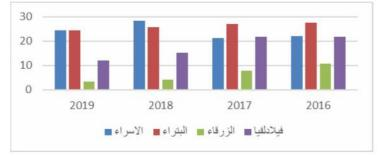


الجامعة	2016	2017	2018	2019
الاسراء	22.131	21.252	28.446	24.390
البترا	27.725	27.096	25.868	24.480
الزرقاء	10.829	7.773	4.093	3.281
فيلادلفيا	21.769	21.842	15.174	11.943
المتوسط	20.613	19.490	18.395	16.023

جدول (2) صافى الربح الى الايرادات

يلاحظ من نتائج الجدول ( 2 ) انخفاض متوسط نسبة صافى الربح إلى الإيرادات على مدى سنوات الدراسة وذلك بالمقارنة مع سنة الأساس 2016، فيما حققت جامعة الاسراء أعلى نسبة 28.446% ، وجامعة الزرقاء ادنى نسبة 3.281% . وقد كانت سنة 2016 الأفضل أداء متأثرة بنتائج كل من جامعة الاسراء والبترا وفيلادلفيا.

ويظهر الشكل (1) التالى هذه النتائج بصورة بيانية:



الشكل (1) صافى الربح الى الايرادات

2016	2017	2018	2019
8.870	8.226	12.061	9.712
15.325	14.602	14.068	12.735
4.144	3.070	1.677	1.352
14.462	14.105	8.473	5.729
10.700	10.000	9.069	7.382
	8.870 15.325 4.144 14.462	8.870 8.226   15.325 14.602   4.144 3.070   14.462 14.105	8.870 8.226 12.061   15.325 14.602 14.068   4.144 3.070 1.677   14.462 14.105 8.473

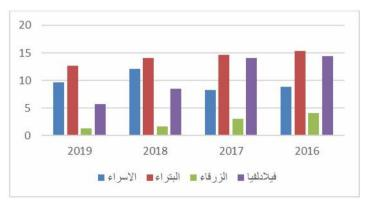
## جدول (3) العائد على الموجودات

Competition and Its Effect on the Performance of Private = المنافسة وأثرها على أداء الجامعات الخاصة

مردان بعد الله علك Al Manhai Platform Collections (https://platform.almanhal.com) - 11/12/2024 User: @ Al Aqsa University Copyright © Research and Development of Human Recourses Center (REMAH). All right reserved. May not be reproduced in any form without permission from the publisher, except fair uses permitted under applicable copyright law. https://platform.almanhal.com/Details/Article/239406



يلاحظ من نتائج الجدول ( 3 ) انخفاض متوسط نسبة العائد على الموجودات لكل سنوات الدراسة وذلك بالمقارنة مع سنة الأساس 2016 والبالغة 10.7% . فيما حققت جامعة البترا أعلى نسبة 15.325% ، كان لجامعة الزرقاء ادنى عائد على الموجودات 1.352% . سنة 2016 كانت الأفضل أداء متأثرة بنتائج كل من جامعة البترا وجامعة فيلادلفيا



ويظهر الشكل ( 2 ) التالى هذه النتائج بصورة بيانية:

الشكل (2) العائد على الموجودات

الجامعة	2016	2017	2018	2019
الاسراء	11.305	10.236	14.931	11.594
البتراء	20.589	19.435	18.643	16.352
الزرقاء	7.042	5.088	2.691	2.113
فيلادلفيا	20.064	18.832	12.226	8.478
المتوسط	14.75	13.397	12.122	9.634

جدول (4) العائد على حقوق المساهمين

يلاحظ من نتائج الجدول ( 4 ) انخفاض متوسط نسبة العائد على حقوق المساهمين لكل سنوات الدراسة وذلك بالمقارنة مع سنة الأساس 2016 والبالغة 14.75%. حققت جامعة البتراء أعلى نسبة

Competition and Its Effect on the Performance of Private = المنافسة وأثرها على أداء الجامعات الخاصة

حردان ، عبد الله صلاح Al Manhal Platform Collections (https://platform.almanhal.com) - 11/12/2024 User: @ Al Aqsa University Copyright © Research and Development of Human Recourses Center (REMAH). All right reserved. May not be reproduced in any form without permission from the publisher, except fair uses permitted under applicable copyright law. https://platform.almanhal.com/Details/Article/239406



20.589% ، بينما كان ادنى عائد على حقوق المساهمين قد حققته جامعة الزرقاء 2.113% . كما يلاحظ أن سنة 2016 كانت الأفضل أداء وقد تأثرت بنتائج كل من جامعة البترا وجامعة فيلادلفيا. ويظهر الشكل ( 3 ) التالى هذه النتائج بصورة بيانية:



الشكل (3) العائد على حقوق المساهمين

	A			
الجامعة	2016	2017	2018	2019
الاسراء	0.270	0.244	0.350	.268
البتراء	0.448	0.441	0.440	.0412
الزرقاء	0.142	0.096	0.052	0.040
فيلادلفيا	0.315	0.290	0.176	0.116
المتوسط	0.293	0.267	0.254	0.209

حدول ( 5 ) عائد السهم

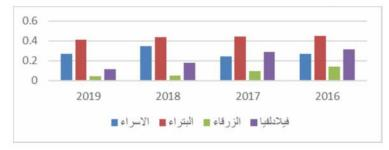
يلاحظ من نتائج الجدول ( 5 ) أن متوسط عائد السهم يتناقص وباستمرار طوال فترة الدراسة بالمقارنة مع سنة الاساس 2016 والبالغة 0.293 دينار/ سهم ، وكانت جامعة البتراء قد حققت أعلى عائـد حققه السهم 0.448 دينار/ سهم ، بينما كان ادنى عائد للسهم 0.040 دينار/ سهم من نصيب جامعة الزرقاء. سنة 2016 كانت الأفضل أداء وقد تأثرت بنتائج كل من جامعة الاسراء والبترا وفيلادلفيا.

Competition and Its Effect on the Performance of Private = المنافسة وأثرها على أداء الجامعات الخاصة

حردان ، عبد الله صلاح Al Manhal Platform Collections (https://platform.almanhal.com) - 11/12/2024 User: @ Al Aqsa University Copyright © Research and Development of Human Recourses Center (REMAH). All right reserved. May not be reproduced in any form without permission from the publisher, except fair uses permitted under applicable copyright law. https://platform.almanhal.com/Details/Article/239406



ويظهر الشكل (4) التالي هذه النتائج بصورة بيانية:



الشكل (4) عائد السهم

أما النتائج بشكل افرادي لكل جامعة فقد جاءت على النحو الظاهر في الجداول المرقمة من 6 –

:9

النسبة	2016	2017	2018	2019	المتوسط /
					2016
صافي الربح /الايرادات	22.131	21.252	28.446	24.390	20.613
العائد على مجموع الموجودات	8.870	8.226	12.061	9.712	10.700
العائد على حقوق المساهمين	11.305	10.236	14.931	11.594	14.75
عائد السهم	0.270	0.244	0.350	.2680	0.293

جدول (6) جامعة الاسراء

تظهر نتائج جدول ( 6 ) لجامعة الاسراء التالى:

نسبة صافى الربح إلى الايرادات فهي بشكل عام أعلى من المتوسط 20.613 % ، وكانت سنة 2018 الأفضل أداء وبنسبة 28.446% . فيما كانت نسبة العائد على الموجودات اجمالا أقل من المتوسط 10.700% عدا سنة 2018 جاءت أعلى من المتوسط وقد بلغـت نحـو 12% . نسـبة العائـد عـلى حقـوق المساهمين أيضا لم تكن الأفضل ، الا في سنة 2018 حيث بلغت 14.931% وهي أعلى مـن المتوسط العـام 14.75 % ولكن مقدار طفيف .

العائد على السهم لم يكن أفضل حالا ، باستثناء نتائج 2018 والتي كانت الأفضل خلال فترة الدراسة ، وقد حققت نسبة 0.350 دينار لكل سهم مقارنة بالمتوسط 0.293 دينار لكل سهم .

حردان عبد الله صلاح Al Manhal Platform Collections (https://platform.almanhal.com) - 11/12/2024 User: @ Al Aqsa University Copyright © Research and Development of Human Recourses Center (REMAH). All right reserved. May not be reproduced in any form without permission from the publisher, except fair uses permitted under University and the second seco applicable copyright law. https://platform.almanhal.com/Details/Article/239406



تظهر هذه النتائج أن جامعة الاسراء قد حققت نتائج مرضية خلال سنة 2018 مقارنة مع الجامعات المنافسة . وقد كانت نسبة هامش الربح هي الأفضل ، الا أن النتائج الأخرى جاءت دون المستوى.

النسبة	2016	2017	2018	2019	المتوسط /
					2016
صافي الربح /الايرادات	27.725	27.096	25.868	24.480	20.613
العائد على مجموع الموجودات	15.325	14.602	14.068	12.735	10.700
العائد على حقوق المساهمين	20.589	19.435	18.643	16.352	14.75
عائد السهم	0.448	0.441	0.440	4120.	0.293

جدول ( 7 ) جامعة البترا

تظهر نتائج جدول ( 7 ) لجامعة البترا التالى:

نسبة صافى الربح الى الايرادات جاءت أعلى من المتوسط ولجميع فترات الدراسة والذى بلغ 20.613 % ، وكانت سنة 2016 هي أفضل أداء وبنسبة تجاوزت 27.7% ، كما أن نتائج نسبة العائد على الموجودات كانت أفضل من المتوسط 10.7% ، وكانت سنة 2016 أيضا هي الأفضل وينسبة تجاوزت 15% ، وكذلك نسبة العائد على حقوق المساهمين أيضا جاءت نتائجها متميزة مقارنة بالمتوسط العام 14.75% ، وكانت سنة 2016 أيضا هي الأميز والتي بلغت مؤشراتها نحو 20.6%.

يتضح من نتائج العائد على السهم لجامعة البترا أفضليتها على المتوسط العام 0.293 دينار/ سهم، وكان الأفضل سنة 2016 وقد حقق 0.448 دينار/ سهم

وكنتيجة كلية ، أظهرت النتائج أن جامعة البترا حققت نتائج متميزة في أدائها ، وقد انعكس ذلك في جميع المؤشرات المالية والتي تفوقت على المقياس المرجعي المعتمد لهذه الدراسة .

النسبة	2016	2017	2018	2019	المتوسط /
					2016
صافي الربح /الايرادات	10.829	7.773	4.093	3.281	20.613
العائد على مجموع الموجودات	4.144	3.070	1.677	1.352	10.700
العائد على حقوق المساهمين	7.042	5.088	2.691	2.113	14.75
عائد السهم	0.142	0.096	0.052	400.0	0.293

جدول (8) جامعة الزرقاء

Competition and Its Effect on the Performance of Private = المنافسة وأثرها على أداء الجامعات الخاصة

مردان ، عبد الله صلاح Al Manhal Platform Collections (https://platform.almanhal.com) - 11/12/2024 User: @ Al Aqsa University Copyright © Research and Development of Human Recourses Center (REMAH). All right reserved. May not be reproduced in any form without permission from the publisher, except fair uses permitted under



تظهر نتائج جدول ( 8 ) لجامعة الزرقاء التالي:

نسبة صافي الربح الى الايرادات جاءت أقل من المتوسط 20.613 % ولجميع السنوات الأربع ، والعائد على الموجودات أيضا أقل من المتوسط 10.700% ولجميع السنوات . نسبة العائد على حقوق المساهمين أيضا جاءت مشابهة لنتائج المؤشرات السابقة حيث كانت أقل من المتوسط العام والبالغ 14.75 % . وكنتيجة كلية انخفضت نسبة العائد على السهم وبشكل حاد خلال فترة الدراسة عن المتوسط 0.293 دينار لكل سهم. ومن تحليل البيانات تظهر النتائج انخفاض أداء الجامعة ولجميع المؤشرات وخلال جميع سنوات الدراسة وأن سنة 2019 كانت هي الأسوأ اداء.

لفيا	فىلاد	جامعة	( 9	) (	chel
**	**			-	- ·

النسبة	2016	2017	2018	2019	المتوسط /
					2016
صافي الربح /الايرادات	21.769	21.842	15.174	11.943	20.613
العائد على مجموع الموجودات	14.462	14.105	8.473	5.729	10.700
العائد على حقوق المساهمين	20.064	18.832	12.226	8.478	14.75
عائد السهم	0.315	0.290	0.176	0.116	0.293

تظهر نتائج جدول ( 9 ) لجامعة فيلادلفيا التالى:

صافي الـربح الى الايـرادات للسـنوات 2016 و 2017 هـي أعـلى مـن المتوسط العـام وبنسـبة 20.613 ، ولكنها بعد ذلك بدأت بالانخفاض عن المتوسط، وكـان أفضـل أداء حققتـه سـنة 2016 وبنسـبة 21.769 .

نتائج العائد على الموجودات كانت أيضا أفضل من المتوسط والبالغ 10.7% للسنتين 2016 و 2017 ، الا أن النتائج بعد ذلك كانت أقل من المتوسط ، وأفضل أداء تحقق سنة 2016 وبنسبة بلغت 14.462%.

العائد على حقوق المساهمين جاءت نتائجه مشابهة لنتائج المؤشرات السابقة ؛ ففي السنوات 2016 و 2017 جاءت النتائج أعلى من المتوسط 14.75 % ، ثم بدأت بعد ذلك بالانخفاض عن المتوسط ، والأداء الأفضل تحقق سنة 2016 وبنسبة 20.064 %.

وبذلك كانت نسبة العائد على السهم أيضا هي الأفضل لـنفس الفـترة 2016 و2017 مقارنـة بالمتوسط 20.29 دينار/ سهم ، ثم انخفضت لأقل من ذلك في السنوات اللاحقـة. وحققـت السـنة الأولى 2016 أفضل عائد وقد بلغ 0.315 دينار/ سهم.



بشكل عام حققت جامعة فيلادلفيا نتائج جيدة للسنوات 2016 و 2017 ، الا ان نتائجها كانت أقل من ذلك في السنوات التالية 2018 و 2019 .

النتائج والتوصيات

قامت هذه الدراسة على تحليل البيانات المالية لأربع جامعات خاصة مدرجة في بورصة عـمان وهي : جامعة الاسراء وجامعة البترا وجامعة الزرقاء وجامعة فيلادلفيا ، وللفترة الممتدة مـن 2016-2019 ، وذلك باستخدام أربع نسب مالية وهي : صافي الربح إلى الإيرادات، العائد على الموجودات ، العائد على حقوق المساهمين وعائد السهم.

توصلت الدراسة الى عدة نتائج وعلى النحو التالى:

رغم انخفاض اعداد الطلبة في الجامعات فان صافي الربح / الايرادات قد اظهر نتائج ايجابية لكل من جامعة الاسراء والبترا ، وقد يفسر ذلك بكفاءة الادارة في ضبط النفقات وتحقيق عوائد من استثماراتها الأخرى. بينما جامعة فيلادلفيا حققت نتائج مرضية في السنوات الأولى ثم تغيرت النتائج بعـد ذلـك مـع الانخفاض الحاد في عدد الطلبة المسجلين . أما جامعة الزرقاء فقد أعطت نتائج متناقضة ؛ فـرغم ازديـاد عدد الطلبة الا أن نسبة صافى الربح / الايرادات قد انخفضت . قد يعود ذلك الى انخفاض الرسوم الجامعية واللجوء للدين ، مما قد يشير إلى ازدياد حدة المنافسة في هذا القطاع.

نسبة العائد على مجموع الموجودات كانت الأفضل لجامعة البترا ثم فيلادلفيا ثم الجامعات الأخرى. وتشير النسبة الى مدى كفاءة الادارة في تحقيق الربح من استثمار مواردها ، مما يتطلب تركيز الجهد على استغلال المواردالمتاحة لتعظيم الأرباح.

حققت جامعة البترا أداء جيدا بحسب نتيجة العائد على حقوق المساهمين ثم جامعة فيلادلفيا. هذه النسبة تشير الى الكفاءة في تحقيق الأرباح من استثمار أموال المساهمين أنفسهم ، مـما يتطلـب مـن الجامعات المنافسة استغلال أموال المساهمين لتحقيق عوائد مجزية لهم.

والمحصلة كانت من نتائج العائد على السهم ، حيث كانت جامعة البترا هي الأفضل وعلى مـدى سنوات الدراسة جميعاً ، في حين كانت النتائج متفاوتة لبقيـة الجامعـات مـا بـين أدنى مـن المتوسـط وبـين نتائج جيدة جزئيا ولفترات محدودة.

ورغم انخفاض القيمة السوقية لجميع هذه الجامعات ، الا أن جامعة البترا حققت أفضل النتـائج ، وتلتهـا جامعة فيلادلفيا بنتائج جيدة.



تسلط هذه النتائج الضوء على أداء الجامعات الخاصة نظرا لما يحظى به هـذا القطـاع مـن دور هام في نهضة البلاد وتقدمها ، مما يتطلب من هذا القطاع ومن الجهات المعنية بـالتعليم العـالي الحفـاظ على أداء جيـد للجامعـات لضـمان جـودة مخرجاتهـا ، وبالتـالي تحقيـق الازدهـار الاقتصادي والاسـتقرار المجتمعي. فقد بينت النتائج أنه رغم انخفاض عدد الطلبة المقبولين والمسجلين لدى بعض الجامعات الا أنها حققت أداء أفضل من منافسيها ، مما يؤشر الى قدرة هذه الجامعات عـلى ضـبط النفقـات واسـتغلال مواردها لتحقيق عوائد مناسبة، فيما حققت جامعات أخرى نتائج أضعف على الرغم من زيادة عدد الطلبة لديها ، وقد يفسر ذلك بتـأثير تخفـيض الرسـوم الجامعيـة نتيجـةعامل المنافسـة ، أو نتيجـة زيـادة المدبونية وارتفاع النفقات.

وبذلك فان الدراسة ترفض الفرضية الرئيسية وتؤكد على تأثير المنافسة على أداء الحامعات الخاصة .

أخيرا توصى الدراسة باستخدام نسب مالية أخرى مثل نسب المديونية لمعرفة تاثير الدين على الأداء ، كما يمكن تحليل الايرادات المحققة مقابل أعضاء هيئة التدريس باعتبارهم يمثلون الجزء الهام من أداء الجامعات وسمعتها .

applicable copyright law. https://platform.almanhal.com/Details/Article/239406



المراجع

- Fatihudin, D., Jusni, Mochklas, M. (2018). How Measuring Financial Performance. International Journal of Civil Engineering and Technology (IJCIET). 9 (6), pp. 553-557
- Gibson,C.(2012). Financial Reporting and Analysis.ed.13.South-Western.Cenangage Learning.
- Khosroabadi, S., Monfaredi raz, B., and Bahramzadeh, H.(2012) (A survey for assessing university performance .(Management Science Letters. 2, 3061-3066
- Mulholland, B. (2017). Ratio analysis of financial KPI in the Higher Education sector: a case stud Yudianto, I., Mulyani, S., Fahmi, M., and Zarkasyi , S. (2021). The Influence of Good University Governance and Intellectual Capital on University Performance in Indonesia. Academic Journal of Interdisciplinary Studies 10(1):57
- Yudianto, I., Mulyani, S., Fahmi, M., and Zarkasyi , S. (2021). The Influence of Good University Governance and Intellectual Capital on University Performance in Indonesia. Academic Journal of Interdisciplinary Studies 10(1):57 mohe.gov.jo

www.ase.jo

- https://www.iu.edu.jo/index.php/ar
- https://www.philadelphia.edu.jo/arabic
- https://www.uop.edu.jo/ar/Pages/default.aspx

https://zu.edu.jo/ar/index.aspx

Competition and Its Effect on the Performance of Private = المنافسة وأثرها على أداء الجامعات الخاصة

محردان ، عبد الله صلاح Al Manhal Platform Collections (https://platform.almanhal.com) - 11/12/2024 User: @ Al Aqsa University Copyright © Research and Development of Human Recourses Center (REMAH). All right reserved. May not be reproduced in any form without permission from the publisher, except fair uses permitted under applicable copyright law. https://platform.almanhal.com/Details/Article/239406